

令和3年5月26日

保護者 様

鴨川市立江見小学校  
校長 鈴木 昭彦

### 家庭でのタブレット PC の Wi-Fi 接続確認について

先日の運動会では、運営に御理解と御協力をいただき誠にありがとうございました。

さて、新型コロナウイルスの感染状況は、未だ、余談を許さない状況です。今後、感染拡大防止のため、授業時間の短縮や臨時休業等の措置を講じたりすることも考えられます。そのような場合に備え、タブレット PC を家庭学習に活用できるようにする必要があります。

つきましては、家庭でのタブレット PC の「Wi-Fi 接続確認」を下記の通り実施いたします。学校のタブレット PC を家庭に持ち帰らせますので、Wi-Fi 接続ができるか否か、必ず保護者の方が動作確認をしてくださるようお願いします。

なお、その結果について、切り取り線以下の用紙にて、お知らせください。持ち帰ったタブレット PC は、5月31日（月）に学校へ持たせてください。

大変お忙しいところ恐縮ですが、趣旨を御理解の上、御協力をお願いいたします。

記

#### 1 実施期間

令和3年5月28日（金）～30日（日）

#### 2 家庭の Wi-Fi への接続確認

- (1)タブレット PC を立ち上げる。
- (2)ご家庭の Wi-Fi ネットワークに接続する。  
※細かい手順については、裏面をご覧ください。
- (3)接続確認をする。

#### 3 その他

- (1)タブレット PC は、31日（月）に学校へ持たせてください。
- (2)ご不明な点がございましたら、江見小学校 教頭 高濱までご連絡ください。

----- 切 り 取 り 線 -----

\_\_\_\_\_年\_\_\_\_\_番 児童氏名\_\_\_\_\_

☆いずれかに○を付けてください。

家庭でタブレット PC の Wi-Fi 接続が（ できた ・ できなかった ）

5月31日（月）に御提出ください。

## Wi-Fi 接続方法

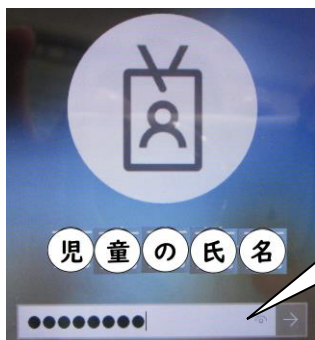
### (1) タブレット PC を立ち上げる

① タブレット右上の電源ボタンを長押しする。



電源ボタン

② パスワードを入力する。

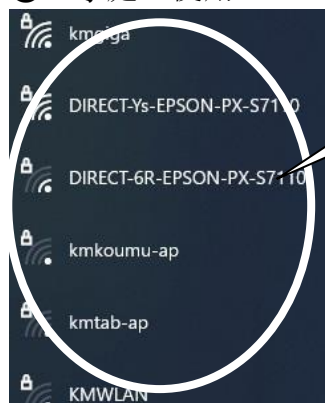


(k ○ ○ ○ ○ ○ ○ S)  
k は小文字、S は大文字。  
○の中には一人一人違う数字が入ります。  
忘れた人は先生に聞きましょう。

### (2) Wi-Fi の設定をする

① 画面右下にある  マークをクリックする。

② ご家庭で使用しているネットワークを選び、接続を押す。



中から 1 つ選ぶ

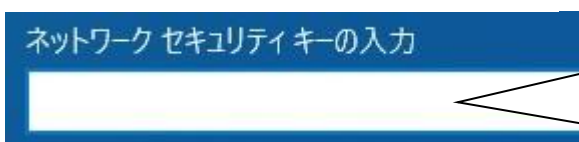
③ 「自動的に接続」にチェックし、「接続」をクリック。



チェック

接続

④ セキュリティキーを入力する。



セキュリティキーは、ご家庭の Wi-Fi 機器のものを入力してください。(機器の裏面・側面・底面又は付属カード等に記載されています。)

⑤ 「接続済み」の表示を確認する。

